

Инструкция для родителей по сертификатам

Подача заявки на получение сертификата персонифицированного финансирования дополнительного образования происходит автоматически при подаче заявки на программу, по которой доступна оплата сертификатом, на сайте Навигатора дополнительного образования <https://dopobr.petersburgedu.ru/>

Программы, которые могут быть получены за счет социального сертификата отмечены специальным значком зеленого цвета «Оплата сертификатом» в каталоге кружков и секций (<https://dopobr.petersburgedu.ru/programs/>). Для ознакомления со всеми программами также можно использовать фильтр «Доступна оплата сертификатом» в левой части страницы.

Добавлено примечание ([U1]): Орфографическая ошибка: Образовательная программа

Добавлено примечание ([MOU 2]): исправлено

СБРОСИТЬ ВСЕ ФИЛЬТРЫ

Поиск: Поиск по разделу

Возраст: [] - []

☐ Отображать программы, у которых возраст не указан

Линия: [] Станция метро: [Выберите...]

Удаленность: [] км От: [] Введите адрес

Направленность: [Выберите...]

Сферы интересов: [Выберите...]

Уровень сложности: [Выберите...]

Форма обучения: [Выберите...]

Стоимость участия: [Выберите...]

☒ Доступна оплата сертификатом

Всего найдено 256 программ дополнительного образования

Наблюдательная деятельность Оплата сертификатом

Студия "Основы изобразительного искусства"

г. Санкт-Петербург, ул. Льва Толстого, д. 6-8

Есть бесплатные места ☆ 4.2

Записаться

Профессиональная ориентация Оплата сертификатом

Дополнительная общеобразовательная программа "Увлекательный мир туризма и гостеприимства"

Петровский колледж

Бесплатно ☆ 4.5

Записаться

Декоративно-прикладное искусство Оплата сертификатом

Декоративно-прикладное творчество. Творческая мастерская прикладного искусства "Стильные штучки" (Дополнительная общеобразовательная общеразвивающая программа)

ГБОУ СОШ № 238 с углубленным изучением английского языка Адмиралтейского района Санкт-Петербурга 1

Бесплатно

Хореография Оплата сертификатом

Хореография для детей. Танцевальная мастерская "Сияние" (Дополнительная общеобразовательная общеразвивающая программа "Эстрадный танец")

Театральная мастерская "Сияние"

Бесплатно ☆ 4.8

При подаче заявки на программу необходимо отметить галочкой поле «Использовать оплату сертификатом» и заполнить все обязательные поля, которые отобразятся на форме подачи заявки:

Заявка на программу обучения

Обучающийся: [Выберите...]

☐ Использовать оплату сертификатом

Комментарий к заявке: []

Вы можете добавить к заявке документ из уже созданных в личном кабинете: [Выберите...]

Или можете прикрепить документ в формате JPEG, JPG или PDF: [Выберите...]

Отправить заявку

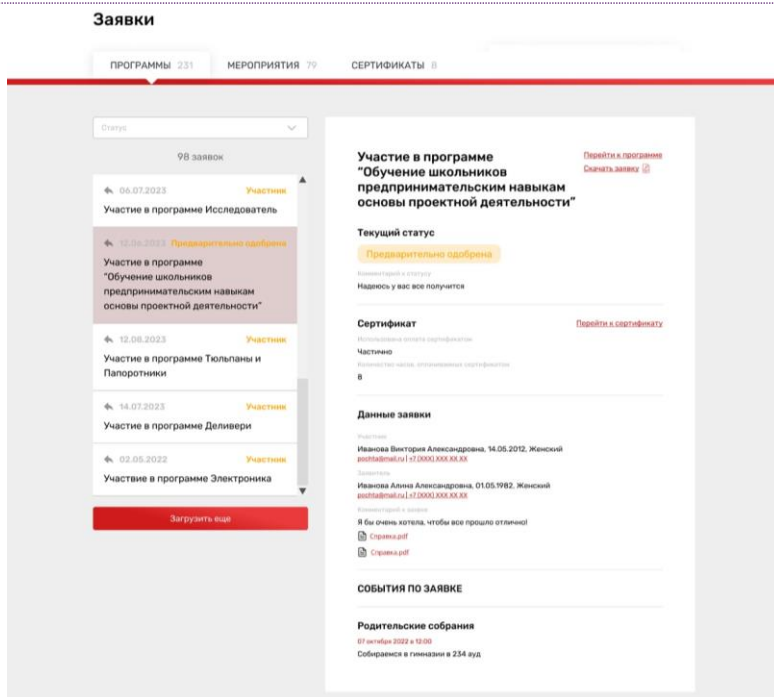
Отменить

После заполнения всех полей нажмите кнопку «Отправить заявку». Заявка на получение сертификата формируется автоматически.

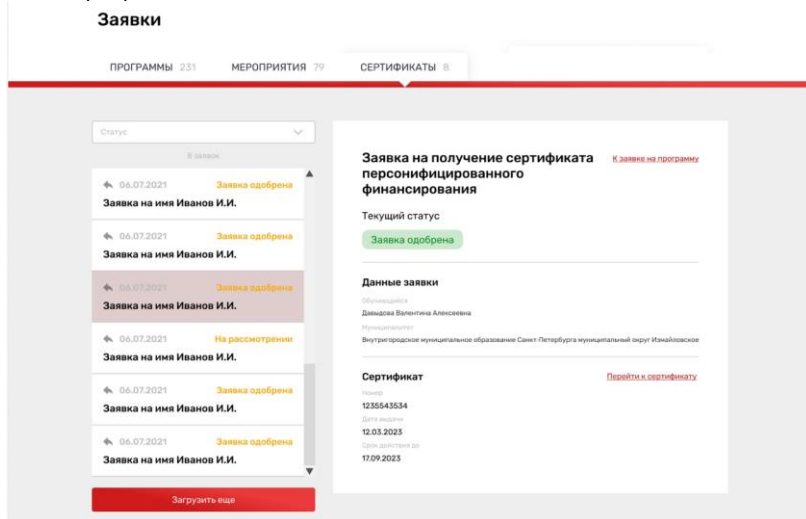
Проверить статус заявки на программу дополнительного образования можно в Личном кабинете пользователя в разделе «Заявки» на вкладке «Программы».

Добавлено примечание ([U3]): Орфографическая ошибка: Тульганы

Добавлено примечание ([MOU 4]): Спечатка справлена, скрита информация о периоде сертификации



На вкладке «Сертификаты» можно просмотреть данные отправленной заявки на получение сертификата.



Добавлено примечание ([U5]): 1)Что означает период с 01.01.2023-31.01.2023? Это период подачи заявки?

Дата выдачи 12.03.2023

Срок действия 17.09.2023

2) На какое количество программ можно подать заявки, если за одним ребенком бронируется один сертификат?
Как учреждению понять на сколько заявок родитель подал заявки и на сколько программ он получил одобрение?

OT BET:

1. Период сертификации – это период, в котором выдается сертификат с номиналом. Например, в 2023 году с 1 сентября начинается выдача сертификатов до 31.12.2023.

Это будет период сертификации 01.09.2023 – 31.12.2023, в

в котором выдается определенное количество сертификатов определенной стоимости.

Для пользователя-родителя эти данные скрыли, чтобы не путать его.

Для специалиста же эти сведения идентифицируют, в каком периоде выдан сертификат

2. Если у пользователя еще нет сертификата, то только на одну программу – т.е. указать только в одной заявке одновременно. Если эта заявка будет отклонена/отозвана, то пользователь сможет подать следующую заявку.

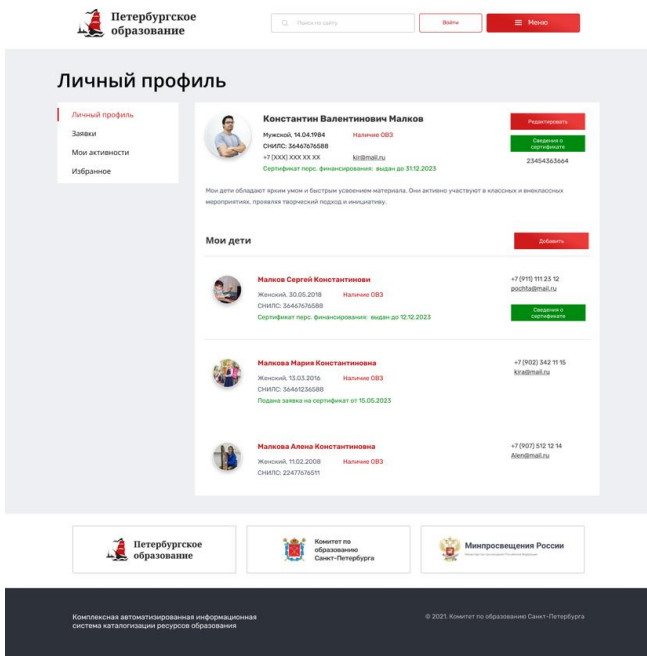
Если у пользователя уже есть сертификат, то одновременно можно подать заявки на программы, совокупный объем которых не превышает количество свободных (не использованных для оплаты и не забронированных) часов на сертификате.

Поэтому учреждение видит, есть ли у пользователя сертификат или нет его. И может руководствоваться этим принципом.

Добавлено примечание ([ММ6]): Дополнительно: может ли сложиться ситуация, при которой родителем будет подано несколько заявок на разные программы с оплатой сертификатом (до момента одобрения одной из заявок)? Или система блокирует возможность подать еще одну заявку на программу с использованием сертификата, пока не отклонена предыдущая?

ОТВЕТ: отвечено выше.

При зачислении обучающегося на программу дополнительного образования (изменении статуса заявки на «Участник») в Личном кабинете будут отображаться сведения о присвоенном сертификате.



Для просмотра сведений о выданном сертификате необходимо нажать на кнопку «Сведения о сертификате» напротив обучающегося, которому выдан сертификат.

[Просмотр сведений о сертификате](#)

